

Anleitung für den Zugriff auf den digitalen Vertretungsplan über Webuntis

Es gibt zwei Möglichkeiten auf den Vertretungsplan zuzugreifen:

- 1) Zugriff über einen Browser (Chrome, Edge, Safari...) auf die Website „Webuntis“ über die GyLoh-Homepage gyloh.de oder direkt über stundenplan.hamburg.de
- 2) Über die App „Untis mobile“

Es ist zu beachten, dass für die App regelmäßig Updates nötig sind, die nicht automatisch passieren. Wenn die App nicht auf dem aktuellen Stand ist, kann es zu falschen Darstellungen und Fehlinformationen kommen. „Recht“ hat immer die Browserversion.

1) Zugriff über den Browser

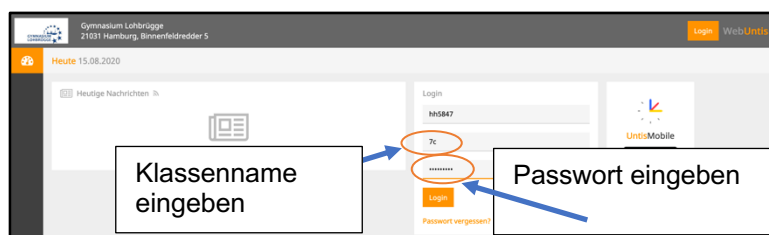
Schritt 1: www.gyloh.de → Button Vertretungsplan im Menü anklicken



→ auf der folgenden Seite eingeben:

hh5847

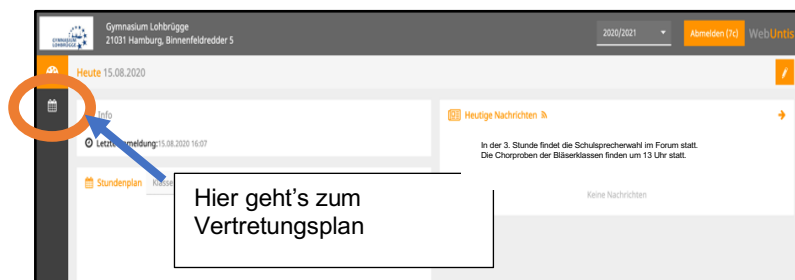
Schritt 2:



Klassenname eingeben

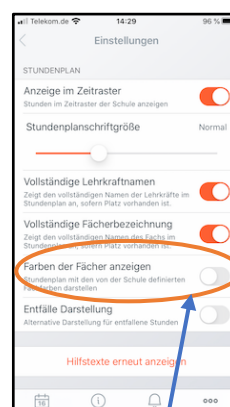
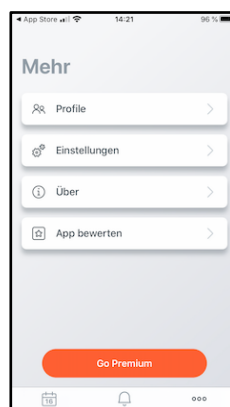
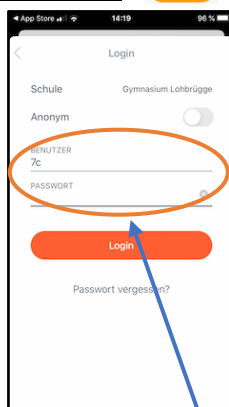
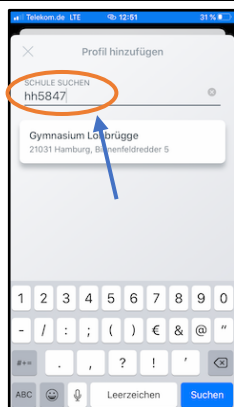
Passwort eingeben

Schritt 3:



Hier geht's zum Vertretungsplan

2) Zugriff über die App „Untis mobile“



Die Ansichten können je nach Art des Smartphones variieren.

Klassenname und Passwort

unbedingt deaktivieren!

Aufbau des Vertretungsplans

Der Aufbau ist in der App und in der Browserversion sehr ähnlich.

	Mo, 07.09.	Di, 08.09.	Mi, 09.09.	Do, 10.09.	Fr, 11.09.
07:55	M 7c L003	D 7c L003	Ku 7c BKu3	Mu 7c FMu 1 (BPh)	M 7c L003
08:40		D 7c L003		Phy 7c BPhy3	
09:45	7a, 7c, 7d 7c Fr Sn L006 L003	Sp 7c BSp2	Sp 7c BSp3	Ge 7c L003	D 7c FInfo2 (L112)
10:30			M 7c L003		
11:35	Geo 7c L003	Geo 7c L003	E 7c L003	E 7c L003	Bio 7c L003
12:20		7a, 7c, 7d 7c Fr Sn L006 L003			
13:10					
14:00		Mu 7c FMu-1		7a, 7c, 7d 7c Fr Sn L006 L003	
14:45					

Legende: Unterricht Aktivität Bereitschaft Sprechstunde Prüfung Pausenaufsicht Sondereinsatz Vertretung Verlegung Nicht bestätigt Entfall Fremdvertretung Ferien Ferien (nicht buchbar)

Stand: 16.08.2020 12:49:40

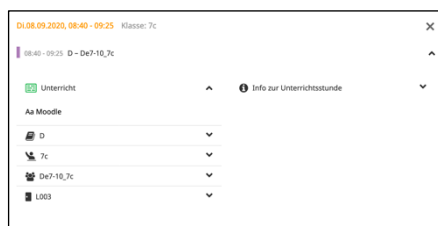
Erläuterungen:

Das bedeuten die Farben:

- Orange: regulärer Unterricht
- Lila: Vertretungsunterricht (in der Oberstufe im Allgemeinen EVA)
- Grün: Der grün hinterlegte Unterricht ist auf die angegebene Stunde verlegt worden. In dem abgebildeten Beispiel findet der Musikunterricht vom Dienstagnachmittag am Donnerstag in der 1. Und 2. Stunde statt.
- Grau: Der Unterricht fällt aus.

Weitere Hinweise:

- Das Ausrufezeichen an einer Stunde bedeutet, dass es zu der Stunde eine zusätzliche Information gibt. Per Klick öffnet sich das folgende Fenster:



Die zusätzliche Information in diesem Fall ist, dass ein Arbeitsauftrag auf der Onlinelehrplattform Moodle vorliegt.

- Wenn nur die Raumangabe lila hinterlegt ist, findet ein Raumwechsel statt. Der Unterricht am Freitag findet statt im Raum L112 im Raum FInfo2 statt.

Bei Fragen oder Problemen mit dem Zugriff gibt es die Möglichkeit, eine E-Mail an eduport@gyloh.de zu schicken. Es ist allerdings zu beachten, dass wir als Schule keinen technischen Support leisten können. Insbesondere die App wird uns nur genutzt und nicht technisch betreut.

Es gibt zu der Untis-App eine Premiumversion. Diese benötigen Sie nicht!